COMO PARCELAR O BOLETO DE SUA ANUIDADE

A RESOLUÇÃO Nº 595, DE 22 DE OUTUBRO DE 2021 que trata dos valores da anuidade de 2022 prevê o parcelamento em três parcelas, utilizando o valor integral da anuidade, tanto para Biólogos como para Empresas. Os vencimentos são consecutivos em 31/01, 29/02 e 31/03/2021.

A geração de Parcelamento só estará disponível até o dia 31/01/2022 dentro do horário bancário.

Tenha certeza de sua escolha! Ao concordar e confirmar seu parcelamento, a opção de desconto para parcela única já com 25% de desconto para 31 de janeiro será removida e NÃO será possível recuperar o boleto.

Para PARCELAR o boleto de sua anuidade, siga os passos abaixo:

1- Acesse o site do CRBio-02 no endereço **http://www.crbio02.gov.br**

2- Localize e clique na imagem **ANUIDADE 2022** na página principal do site ou acesse no menu **SERVIÇOS** a opção **Boleto da Anuidade 2022**.

imagem ANUIDADE 2022 na página inicial do site	acesso pelo menu SERVIÇOS
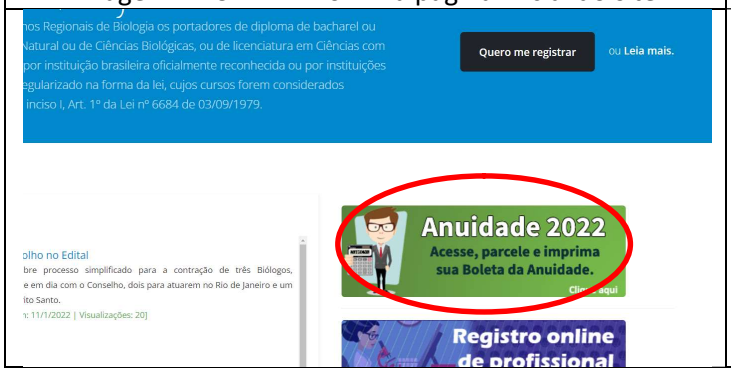	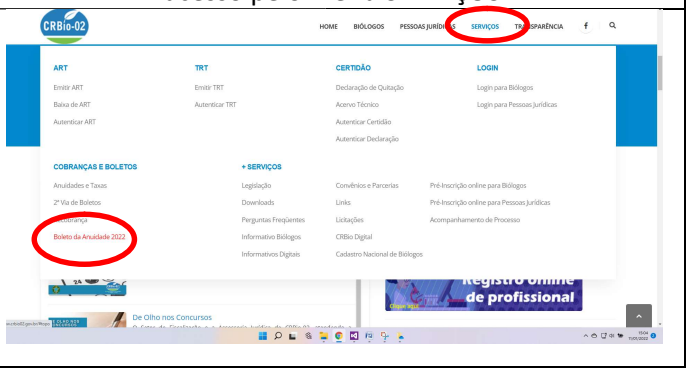

3- Com o formulário de acesso a Boletos - Impressão ou 2ª Via carregado em sua tela, preencha os campos conforme seu cadastro no conselho:

Registro: Informe somente os números do seu registro. Não informe, ponto, traços ou a regional, neste caso o 02

Exemplo: Se o número de seu CRBio é 001234/02-D, seu registro é **1234**. Digite apenas o **1234**. O Registro está disponível em sua carteira ou identidade de Biólogo do conselho.

CPF ou CNPJ: Informe os números do CPF (para registro de Biólogos) ou o CNPJ (para registro de empresa). Não informe, ponto, traços ou barras, somente os números, conforme exemplo:

Se o Seu CPF é: 001.234.567-04, digite 00123456704
Se o seu CNPJ é: 02.345.678/0001-99, digite 02345678000199

No campo "Eu sou" escolha a forma de seu registro. BIÓLOGO para os profissionais registrados ou EMPRESA para registros de pessoa jurídica.

Usando o exemplo acima com dados do Biólogo ficaria assim:

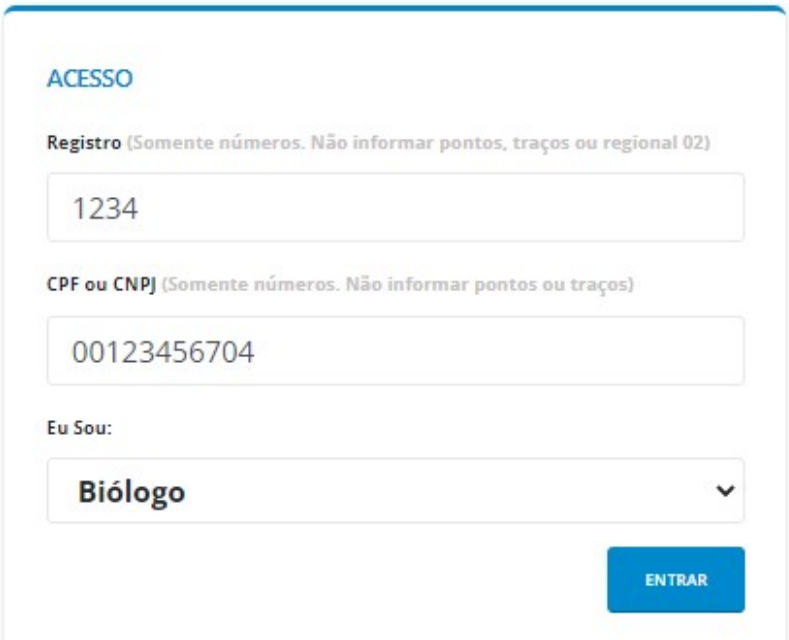

4- Após digitados todos os dados de acesso, clique no botão azul de ***ENTRAR***.

Caso os dados informados estejam **corretos** e cadastrados no CRBio-02 a tela de confirmação será exibida, verifique se o nome ou parte do nome apresentado confere com o seu.

Se as informações **não coincidirem com um registro válido,** será exibida a mensagem de acesso negado:

5- Clique sobre seu nome para confirmar e carregar suas boletas disponíveis.

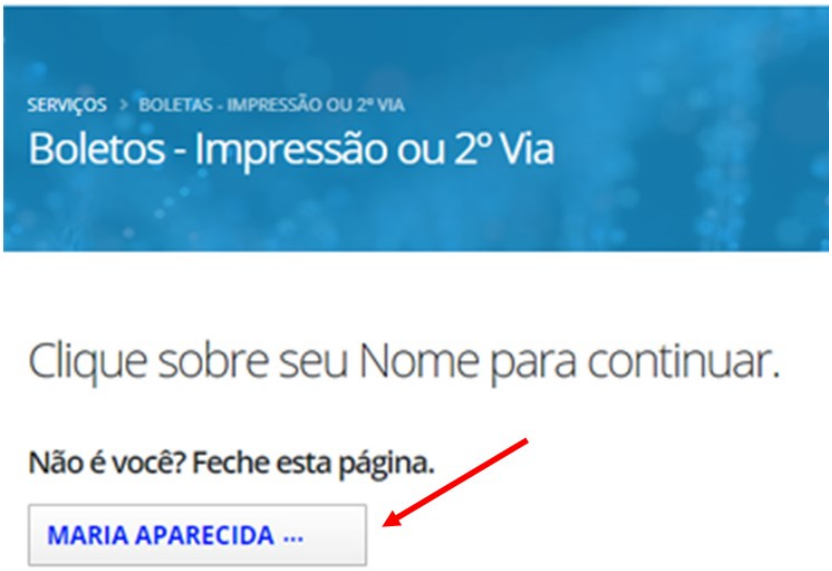

Tela com suas boletas:

6- Localize a boleta que deseja PARCELAR e clique no botão abaixo da respectiva linha de sua boleta e aguarde a tela de parcelamento.

7- Com a tela de parcelamento aberta conforme abaixo, leia atentamente as instruções e se realmente deseja efetuar o parcelamento marque a opção de "***Concordo com os termos do parcelamento da anuidade em 3X e estou ciente que NÃO poderei reverter esta opção.***" e clique no botão vermelho "***Confirmo! Quero emitir meu parcelamento da anuidade em 3X***" para gerar seu parcelamento.

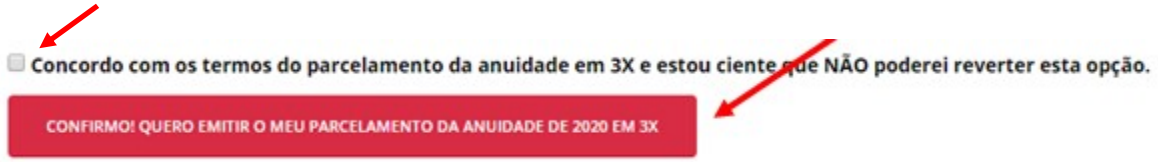

8- Após a geração correta será exibida a mensagem de sucesso conforme abaixo, clique no botão "***OK***" e aguarde a tela com as boletas das três parcelas geradas.

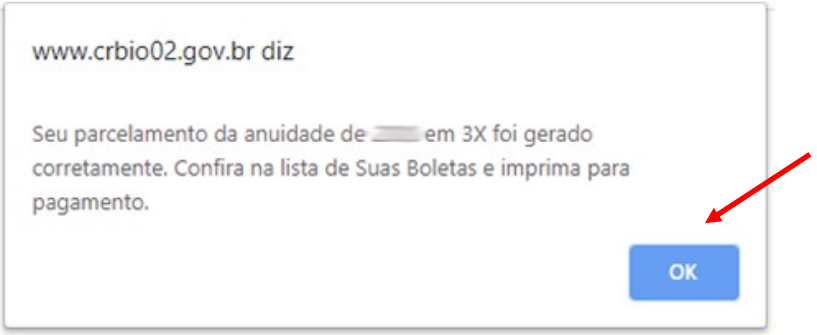

9- Com a janela de boletas do parcelamento gerado, conforme abaixo

SUAS BOLETAS

Imprimir	Nº da Boleta	Emitido Em	Vencimento	Valor do Boleto	Parcela	Parcelamento
Imprimir Boleto!	2807838000	08/01/	31/01/	R$	1	3
Imprimir Boleto!	2807838000	08/01/	29/02/	R$	2	3
Imprimir Boleto!	28078380000	08/01/	31/03	R$	3	3

10-. Clique sobre cada botão de imprimir disponível para a respectiva parcela e aguarde a abertura em nova janela das boletas para pagamento.

ATENÇÃO: AS BOLETAS SÓ PODERÃO SER IMPRESSAS DENTRO DO MÊS DE VENCIMENTO.